

Kompassin käyttöönotto ja kokeen suorittaminen - Opiskelija

Ennen kurssin ensimmäistä koetta sinun pitää rekisteröityä Sanoma Pron palveluun (jos sinulla ei ole vielä tunnuksia), liittyä opettajan luomaan työtilaan ja avata Kompassi. Vasta tämän jälkeen opettaja voi julkaista sinulle kokeita.



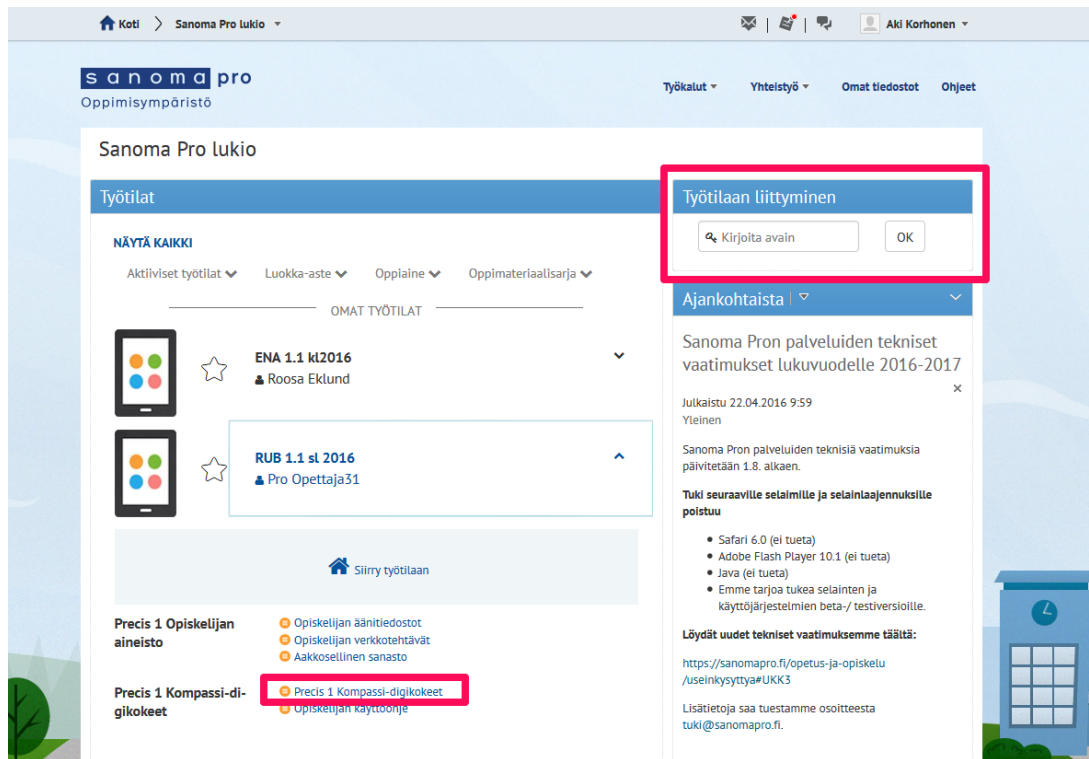
Tässä ohjeessa opastetaan opiskelijalle:

- opettajan työtilaan liittyminen Sanoma Pro oppimisympäristössä,
- Kompassin avaaminen,
- kokeen suorittaminen ja
- tulosten katsominen.



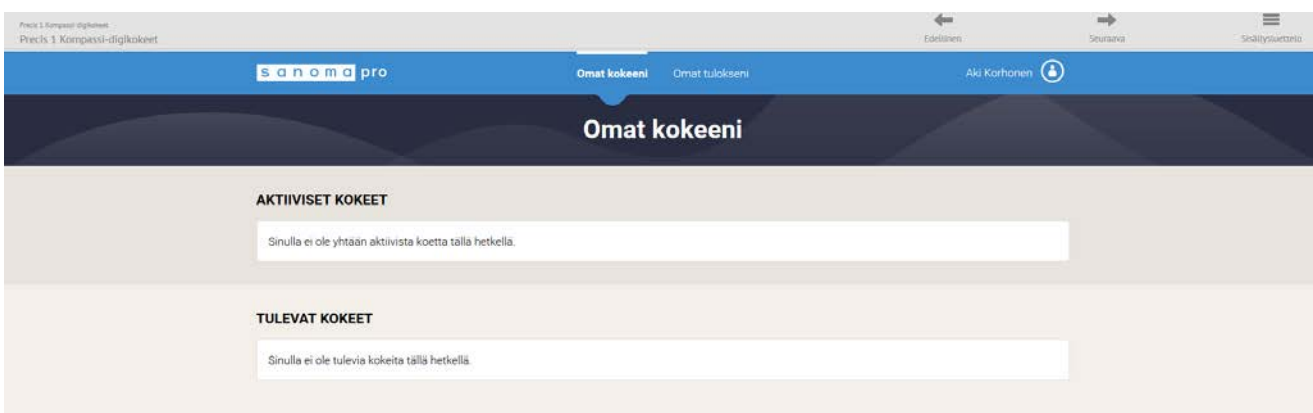
Työtilaan liittyminen ja Kompassin avaaminen

1. Kirjaudu Sanoma Pron palveluun osoitteessa **sanomapro.fi** ja siirry oppimisympäristöön napauttamalla oppilaitoksesi nimeä.
2. Liity opettajan tekemään työtilaan avaimella, jonka saat opettajalta. Kirjoita avain kenttään oppimisympäristön etusivulla ja napauta **OK**-painiketta. Saat vahvistusviestin ja työtila ilmestyy Työtilat-ikkunaan.



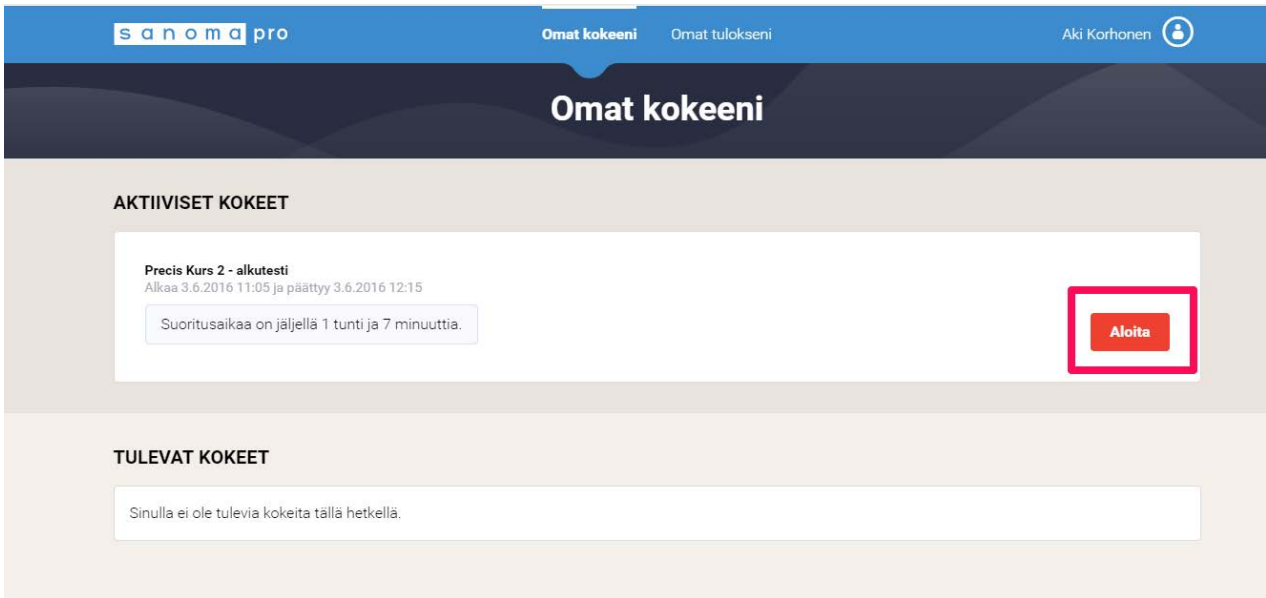
3. Avaa työtila napauttamalla sen nimeä. Avaa Kompassi napauttamalla **Kompassi-digikokeet** -linkkiä. Kompassi avautuu uuteen välilehteen.

Nyt olet liittynyt opettajan perustamaan työtilaan ja opettaja voi julkaista sinulle digikokeita Kompassissa. Suoritettavissa olevat kokeet ja tulevat kokeet tulevat näkyviin Kompassin etusivulle.

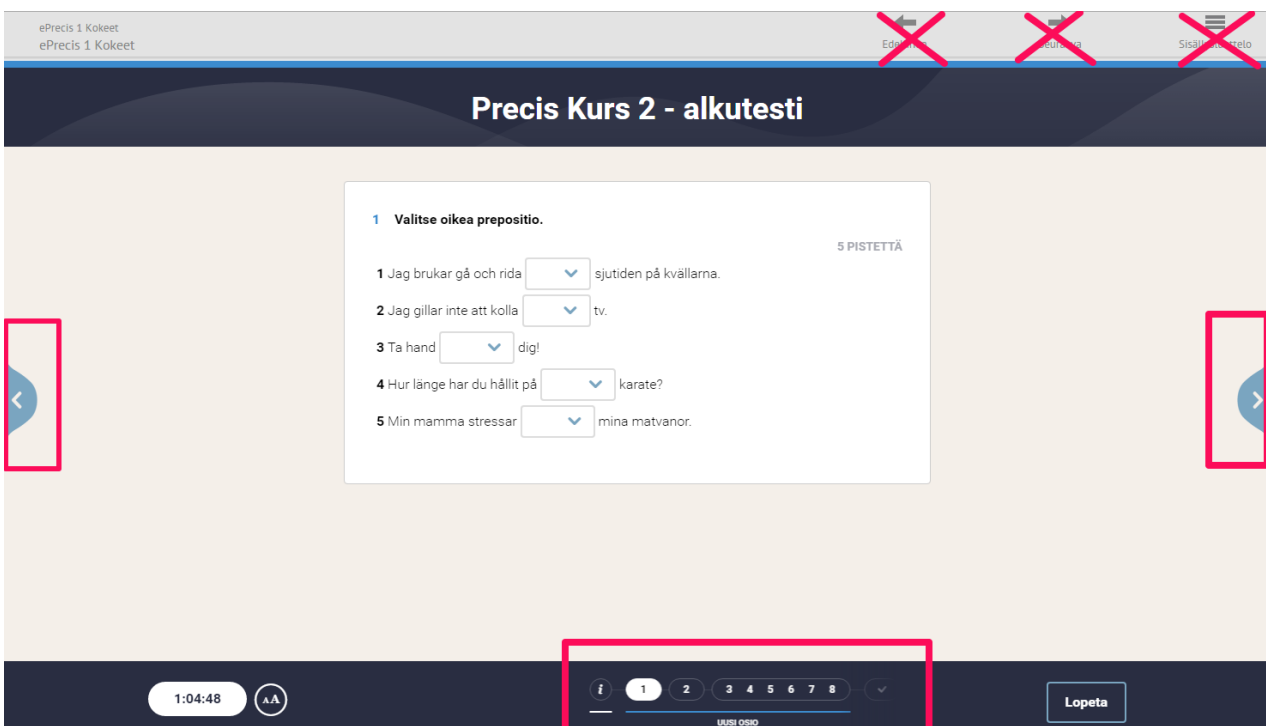


Kokeen suorittaminen

1. Avaa Kompassi Sanoma Pro oppimisympäristön etusivulta.
2. Pääset aloittamaan kokeen, kun sen suoritusaikea alkaa. Tällöin näkyviin tulee punainen **Aloita**-painike.
3. Napauta **Aloita**-painiketta.



4. Siirry kokeessa tehtävästä toiseen napauttamalla reunoilla näkyviä **nuoli**-painikkeitä. Kaikki vastauksesi tallentuvat automaattisesti. Älä käytä selaimen omia tai oppimisympäristön harmaita Edellinen- ja Seuraava-painikkeitä.



5. Sivun alareunassa näet, missä kohtaa koetta olet menossa. Mikäli vahingossa hyppäät jonkun tehtävän ohi, se näkyy punaisena navigointipalkissa. Voit siirtyä tehtävään napauttamalla sitä navigointipalkissa.

ePrecis 1 Kokeet
ePrecis 1 Kokeet

Edellinen Seuraava Sisällysluettelo

Precis Kurs 2 - alkutesti

2 Kirjoita sanan vastakohta ruotsiksi. 5 PISTETTÄ

1 glad =

2 nervös =

3 nöjd =

4 trött =

5 avkopplad =

0:59:07

1 2 3 4 5 6 7 8

Uusi osio

Lopeta

tehtävä kesken olet tässä

6. Kokeen viimeisellä sivulla saat varoituksen (1.), mikäli et ole vastannut kaikkiin tehtäviin. Voit palata suorittamaan tehtävän napauttamalla tehtävän nimeä. Jos olet valmis, voit lähettää vastaukset (2.).

ePrecis 1 Kokeet
ePrecis 1 Kokeet

Edellinen Seuraava Sisällysluettelo

Precis Kurs 2 - alkutesti

Olet kokeen viimeisellä sivulla

Et ole vastannut kaikkiin tehtäviin. Napauta tehtävää tai palaa siihen alapalkista.

Vastaamattomat tehtävät:

Tehtävä 2 (Uusi osio)

Lähetä vastaukset kuitenkin:

✓ Lähetä vastaukset

1.

2.

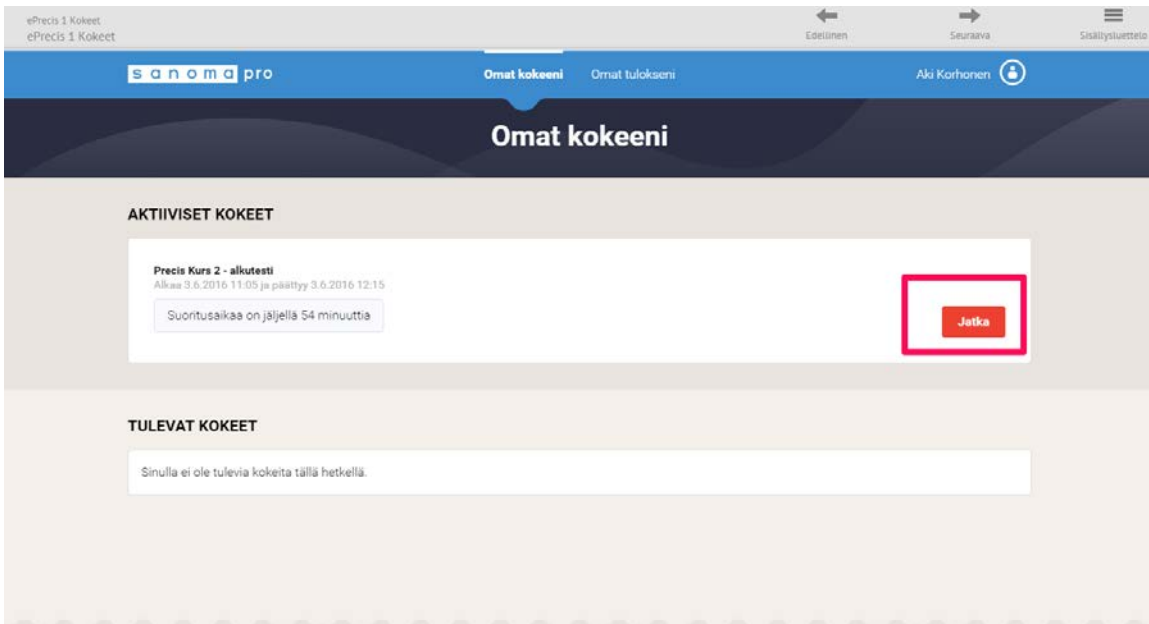
0:57:13

1 2 3 4 5 6 7 8

Uusi osio

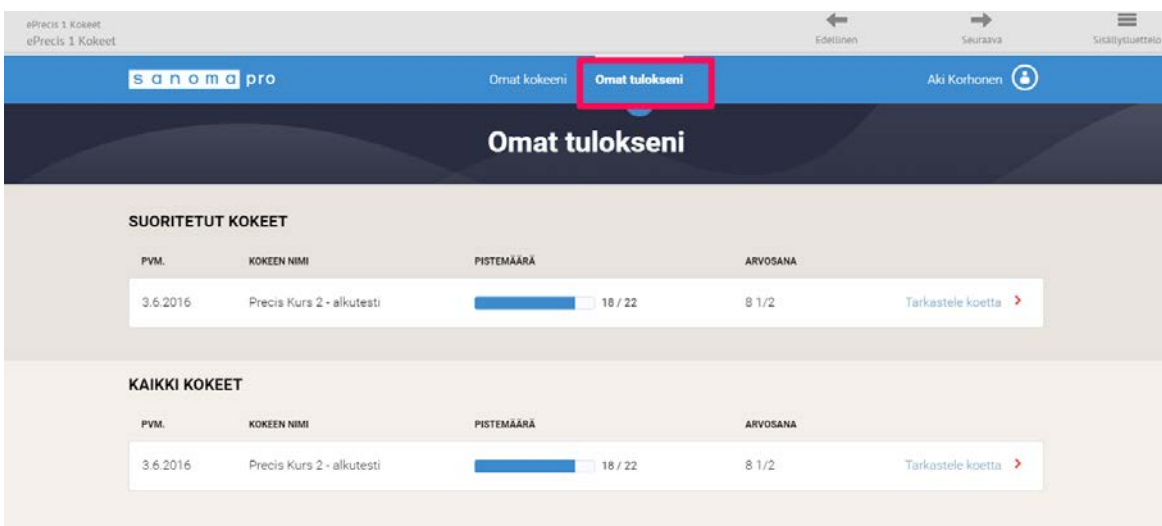
Lopeta

7. Mikäli kokeen suoritus jostain syystä keskeytyy, esimerkiksi verkkoyhteyden katkettua, voit palata suorittamaan koetta siitä mihin jäit: avaa Kompassi uudelleen ja napauta Jatka-painiketta. Mikäli kokeen suoritus aika on jo päättynyt, kaikki tekemäsi vastauksesi ovat tallentuneet ja koe on automaattisesti palautettu opettajalle suoritusajan päätyttyä.



Kokeen tulosten katsominen

Kun opettaja on tarkistanut kokeen ja julkaissut arvosanat, löydät oman suorituksesi tiedot Kompassin Omat tulokseni-näkymästä. Tsemppiä kokeisiin!



Kaikissa ongelmatilanteissa voit olla suoraan yhteydessä tekniseen tukeemme:

tuki@sanomapro.fi , puh. 0203 91000 (palvelee arkisin klo 8.00-16.00)

