

SANASTOSOVELLUKSEN ASENNUS- JA KÄYTTÖOHJE

1. Mikä on Sanoma Pron sanastosovellus?

Sanastosovellus tarjoaa Sanoma Pron oppikirjojen sanastot käyttöön matkapuhelinsovelluksen kautta. Sanakokeisiin harjoittelu onnistuu vaikka bussimatkalla kouluun.

Opiskelija lataa ilmaisen sovelluksen puhelimeensa ja saa käyttöönsä valitsemiensa oppimateriaalien aakkoselliset sanastot. Lisämaksusta opiskelija voi harjoitella kappale- ja aihepiirisanastoja kääntökortitehtävillä. Kääntökortit maksavat yläkoulussa 1,99 €/vuosiluokka/hlö ja lukiossa 1,99 €/kurssi/hlö.

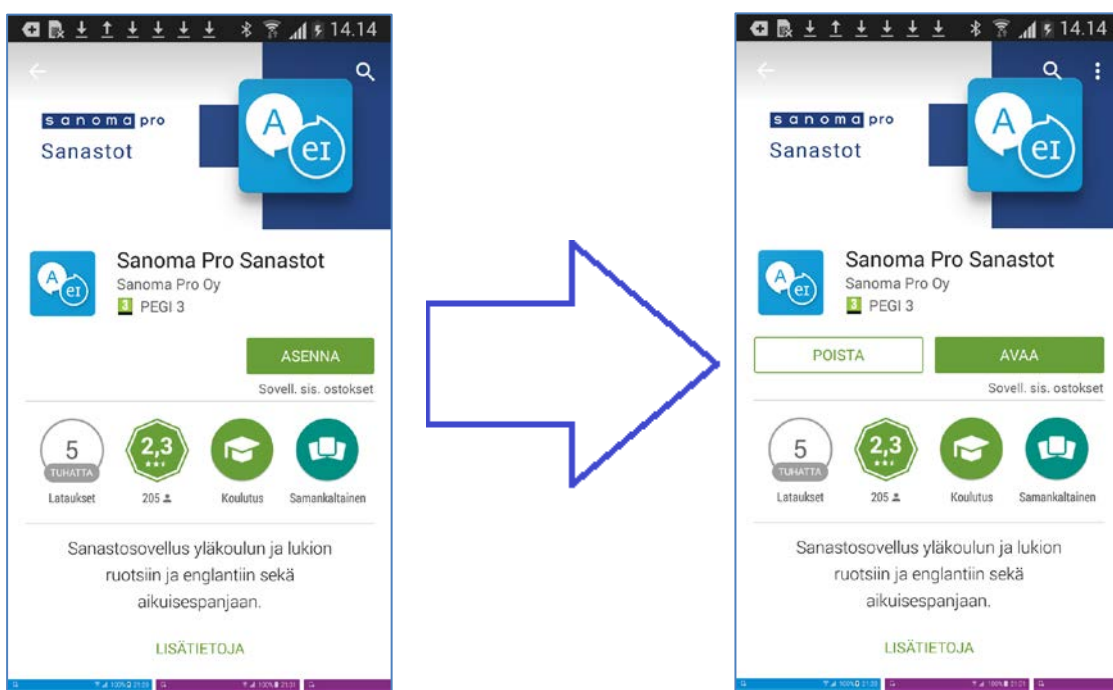
Sanastosovellus toimii iPhone-, Android- ja Windows Phone 8 -puhelimilla.

Tämän ohjeen kuvat ovat Android-laitteesta. Toiminnot ovat iPhonessa ja Windows-puhelimessa samat, mutta ulkoasussa on eroja.

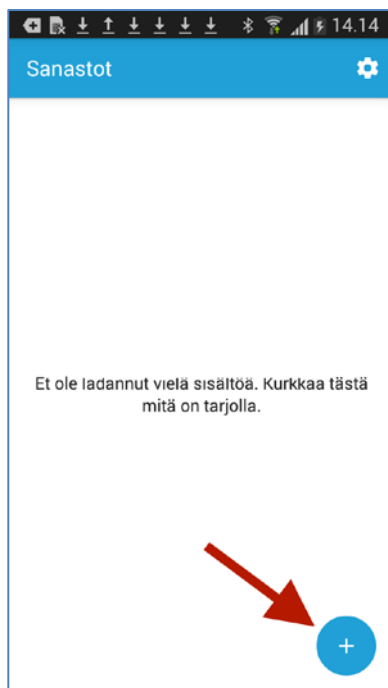
2. Sovelluksen asentaminen ja käyttö

Hae sovellusta sovelluskaupasta nimellä *Sanoma Pro Sanastot*.

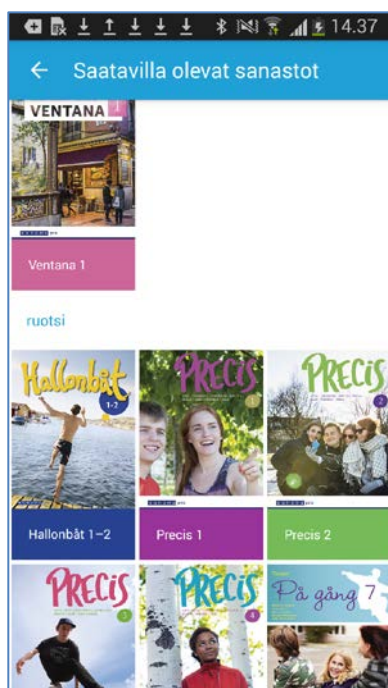
Asenna sovellus. Kun sovellus on latautunut, avaa se.



Tarjolla olevat sisällöt näkee napauttamalla sovelluksen aloitusnäkymän alalaidassa olevasta Plus-painikkeesta.

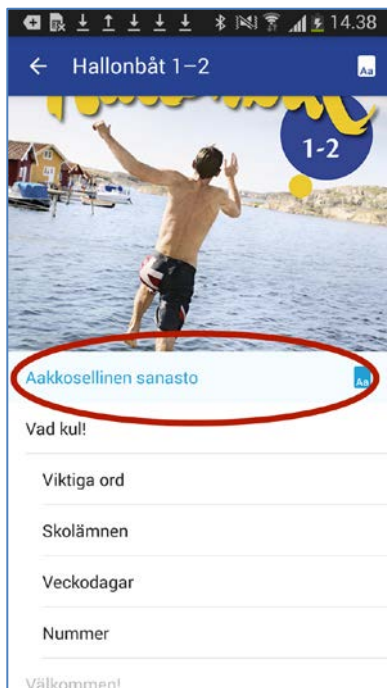


Lataa haluamasi sisältö napauttamalla.

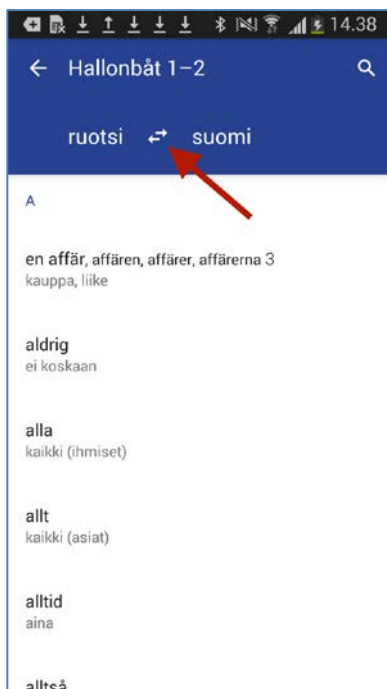


Jokaiseen sisältöön kuuluu maksuton aakkosellinen sanasto.

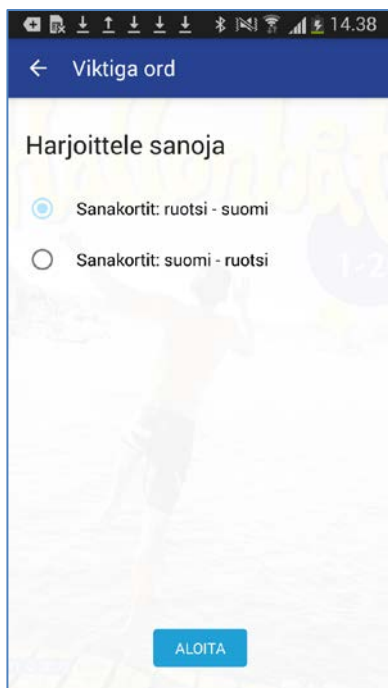




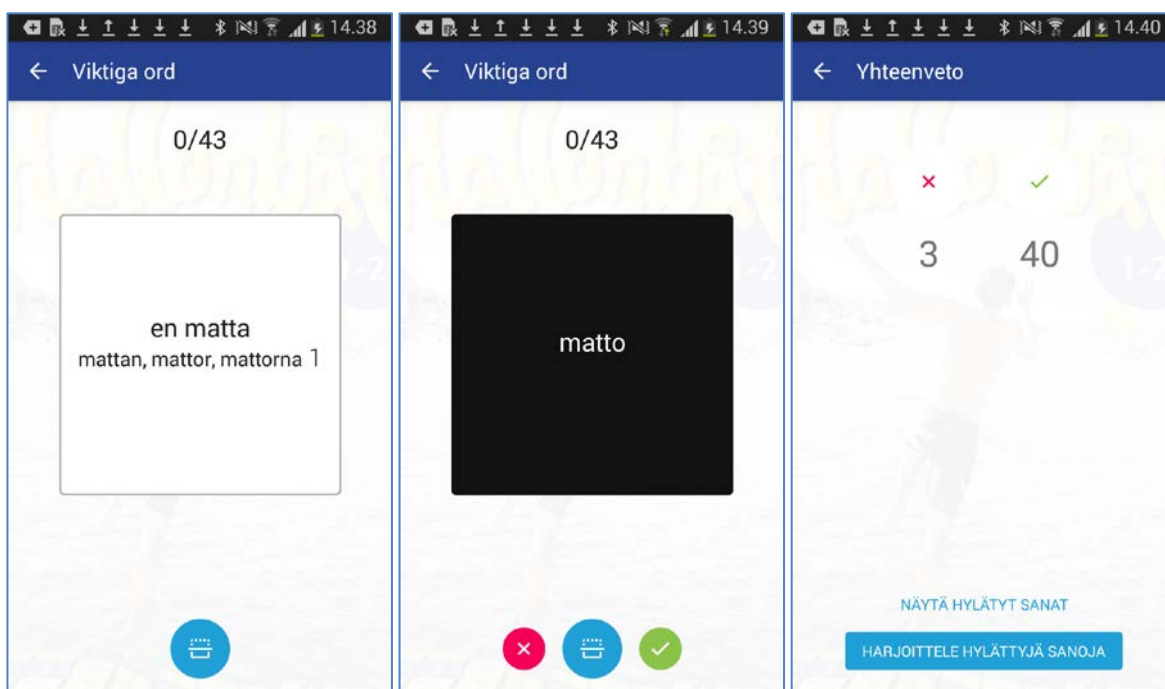
Aakkosellisen sanaston käännösten suuntaa vaihdetaan napauttamalla valkeita nuolia.



Kääntökorttihajoituksissa valitaan ensin osio sisällysluettelosta, sitten kielisuunta harjoituksen aloitusnäkyästä.

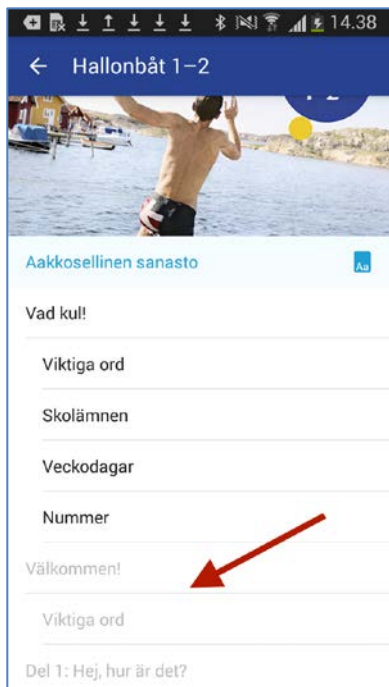


Kortin voi kääntää napauttamalla sitä tai alareunan sinistä painiketta. Napauta sitten vihreää painiketta tai pyyhkäise kortti oikealle, jos tiedät käännöksen, ja vastaavasti napauta punaista painiketta tai pyyhkäise vasemmalle, jos et tiedä. Voit harjoitella uudelleen sanoja, joita et tiennyt.



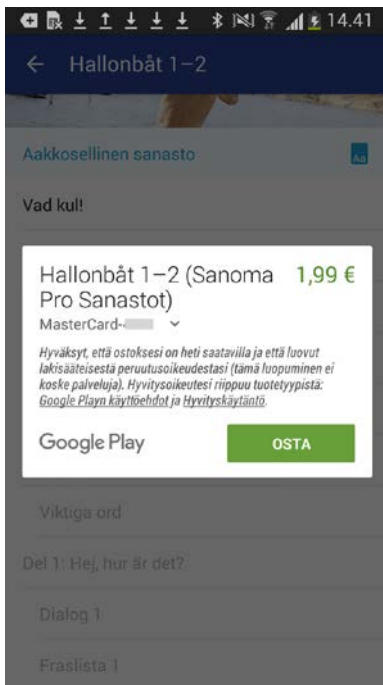
3. Lisäsisältöjen ostaminen

Kääntökorttisisällön ensimmäinen osa on jokaisessa aineistossa ilmainen. Loput ladataan napauttamalla harmaata tekstiä. Näytön alareunaan ilmestyy ilmoitus ostomahdollisuudesta.



Jos päätät ostaa maksullisen sisällön (1,99 €/tuote), pyytää laite vahvistamaan hankinnan. Se kysyy myös salasanaa, jos sovelluskauppa-asetuksesi sitä edellyttävät.





4. Ongelmatilanteet

Ostettu sisältö katoaa iPhonen päivityksen yhteydessä

- Mene asetuksiin napauttamalla ratasta sovelluksen aloitusnäkömön ylänurkassa. Kadonneet ostokset saa takaisin asetuksissa Palauta ostokset -linkistä.

Haluan tarkistaa asetukset tai lähettää palautetta sovelluksen toiminnasta

- Android- ja iPhone-puhelimissa pääset asetuksiin napauttamalla ratasta sovelluksen aloitusnäkömön ylänurkassa. Windows-puhelimessa asetukset löytyvät aloitusnäkömön alalaidan kuvakkeesta, jossa on kolme pistettä.

